

# 経済産業省 水際措置に係る申請手続きサイト

## 操作マニュアル (受入責任者用)

第2版  
2021年11月22日

# 改定履歴

版数	発行日	改定履歴
第1版	2021年11月17日	初版発行
第2版	2021年11月22日	審査済証の発行方式変更 変更前：システムからpdfダウンロード 変更後：受入責任者のメールアドレスに、入国者分のメールを送付。 ＜変更ページ＞P.3、P.5、P.26

# 目次

## 1. はじめに

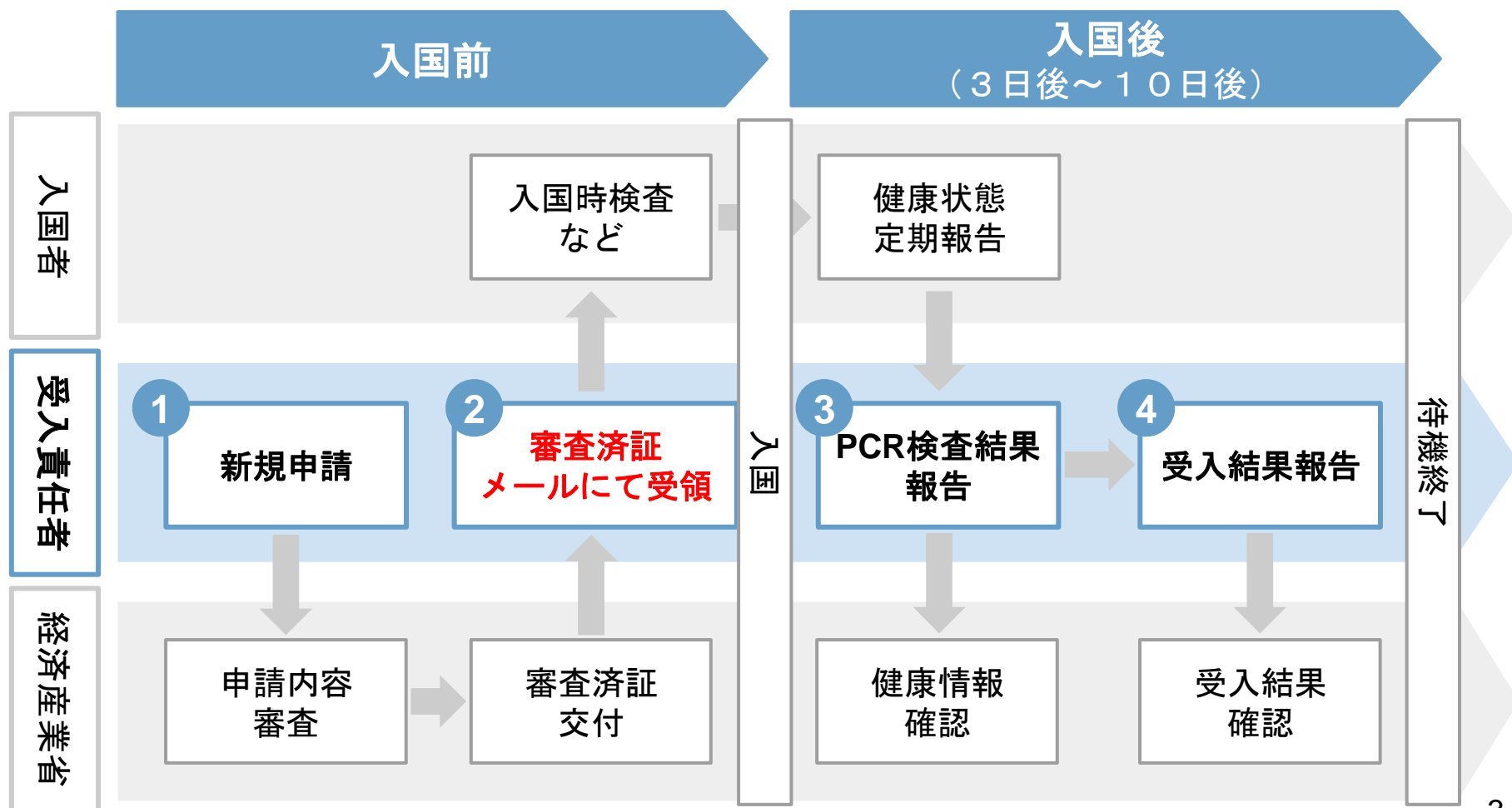
- 本サイトについて
- 動作環境

## 1. 利用手順

- 申請手続きの流れ
- 各手順の説明

# 1-1. 本サイトについて

本サイトでは、水際対策強化に係る新たな措置について、受入責任者から経済産業省への申請手続きを実施頂けます。



## 1-2. 動作推奨環境

本サイトは、Webブラウザからご利用頂けます。

以下Webブラウザの最新バージョンでの使用を推奨いたします。

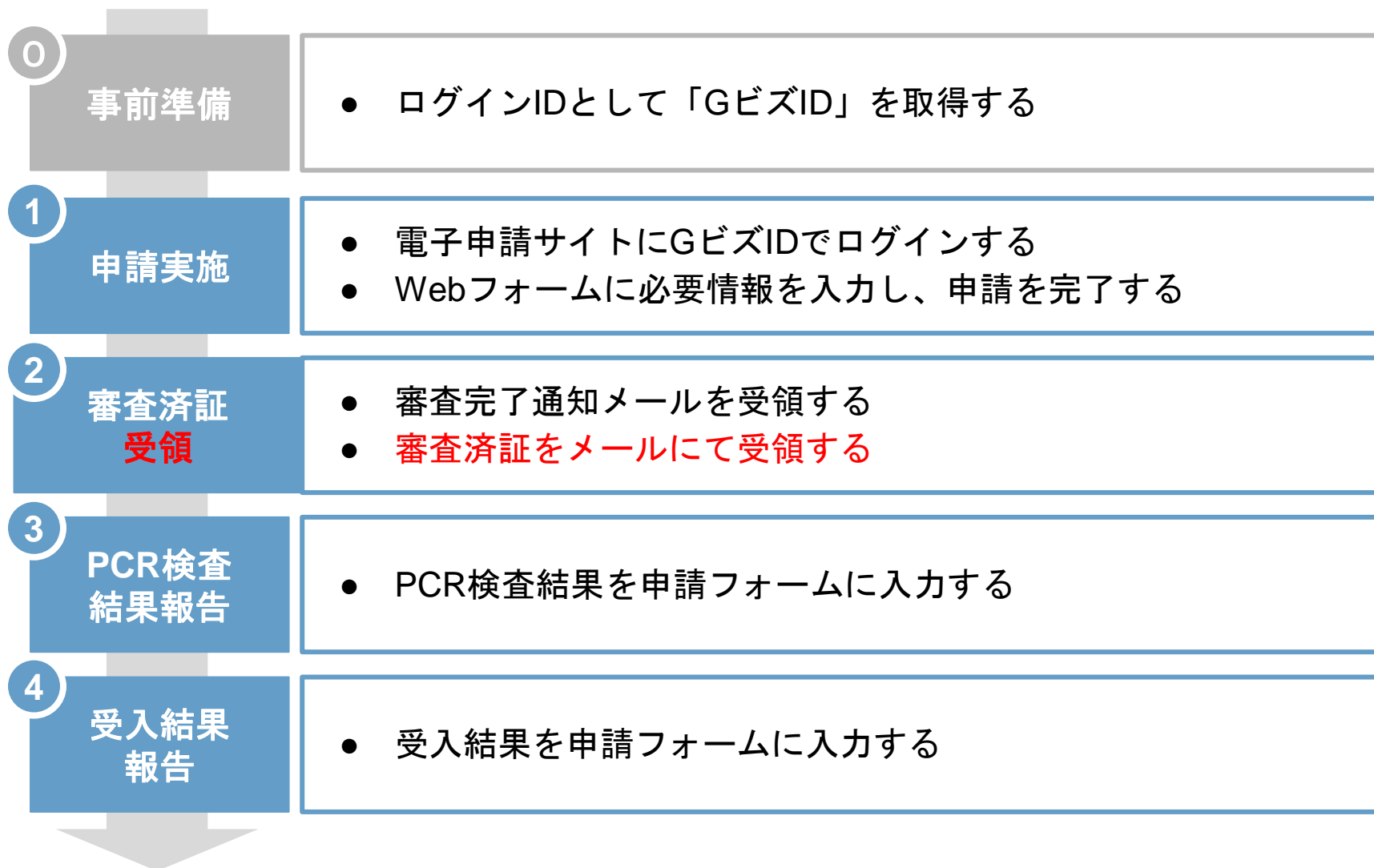
- Microsoft Edge
- Google Chrome
- Firefox
- Safari

※ Internet Explorerは動作保証をしておりません。

※ 閲覧はPCに最適化をしております。スマートフォンでは一部、閲覧がしにくい場合があります。

## 2-1. 申請手続きの流れ

本サイトを利用した受入責任者の作業手順は以下の通りです。

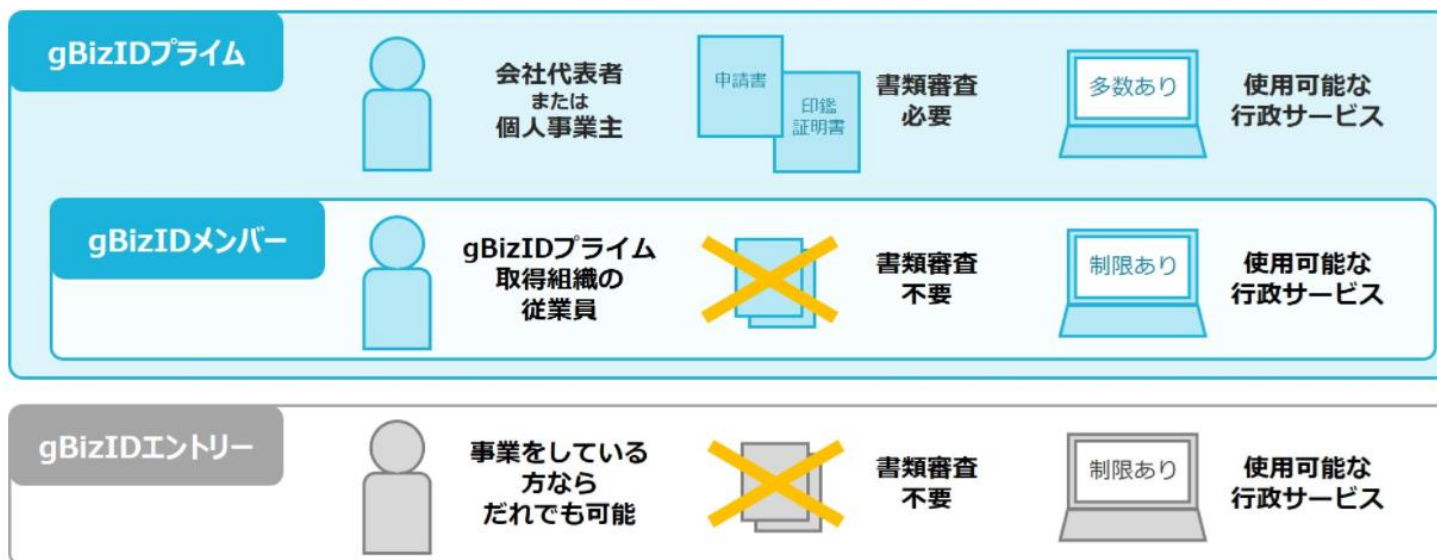


## 2-2. ①事前準備

本サイトの利用に当たっては、「GビズID」が必要です。

- 「GビズID」とは？（[GビズID | Home \(gbiz-id.go.jp\)](https://gbiz-id.go.jp/)）

- 1つのID・パスワードでさまざまな行政サービスにログインできる法人・個人事業主向け共通認証システムです。
- プライム、メンバー、エントリーという3種類のアカウントがあります。



## 2-2. ①事前準備

「GビズID」の取得時には以下の点にご留意ください。

- **本サイトで利用可能なGビズID**

- 「プライム」、または「メンバー」IDを原則利用してください。
- 「エントリー」もご利用可能ですが、留意事項がございます。
  - 水際措置に係る申請手続きの途中で、エントリーアカウントからプライムに変更した方は、システム上の処理が必要になります。

- **「GビズID」の取得方法**

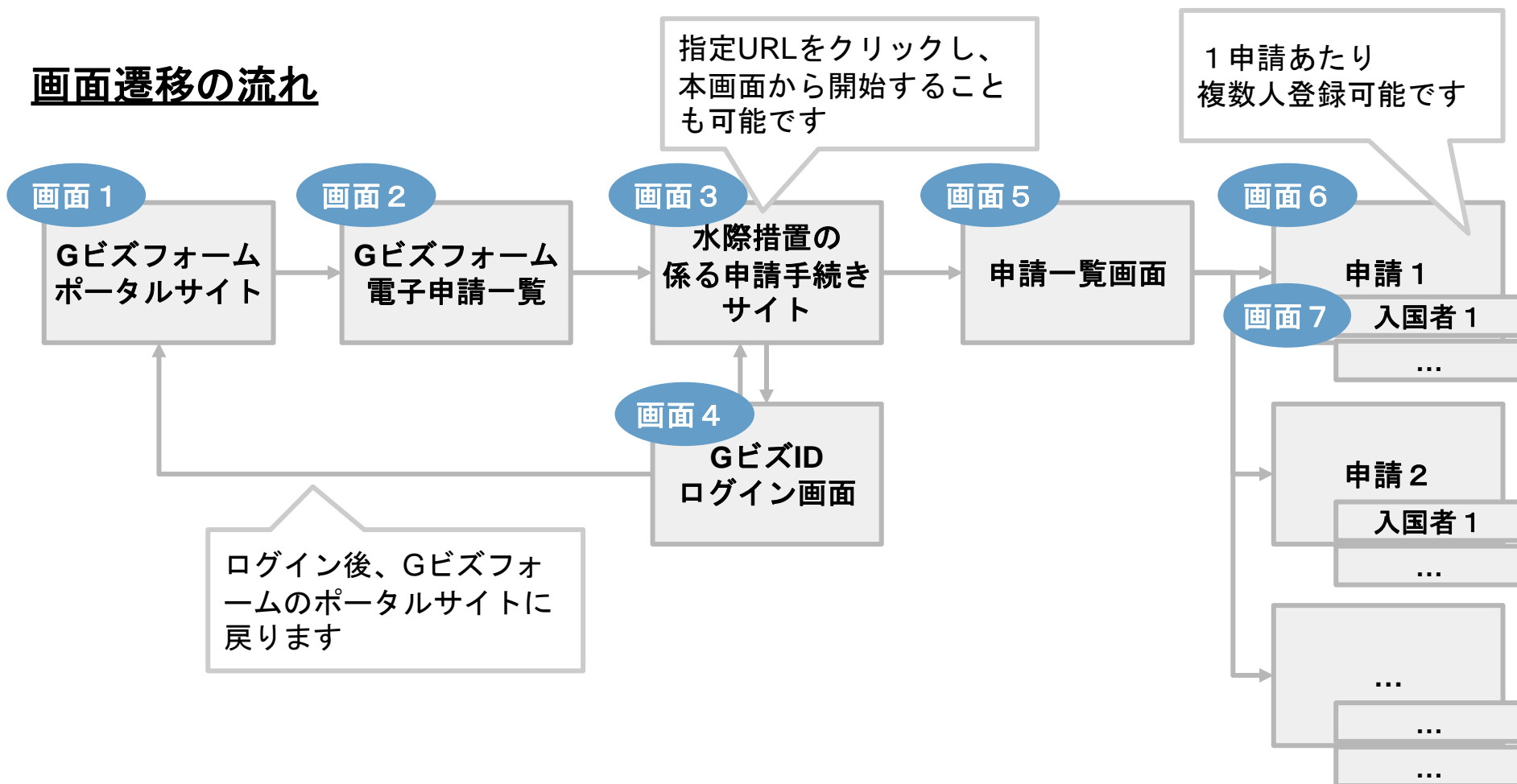
- 「法人／個人事業主向けマニュアル」をご参照下さい。  
([GビズID | マニュアル \(gbiz-id.go.jp\)](https://gbiz-id.go.jp/))



## 2-2. ①申請実施（画面構成）

経済産業省の電子申請サービス「Gビズフォーム」を利用します。  
申請実施までの画面構成は以下の通りです。

### 画面遷移の流れ



## 2-2. ①申請実施

URL : <https://form.gbiz.go.jp/>

1. [Gビズフォーム](https://form.gbiz.go.jp/)のポータルサイトにアクセスし、「申請一覧へ進む」ボタンを押下します。



## 2-2. ①申請実施

2. Gビズフォームで提供する電子申請一覧の中から、  
「経済産業省水際措置に係る申請手続き」を選択します。

The screenshot shows the gBizFORM website interface. At the top, there is a navigation bar with links for 'ホーム' (Home), 'FAQ・利用ガイド' (FAQ・Usage Guide), and '省庁担当者メニュー' (Ministry/Agency Staff Menu). The main heading is 'Gビズフォームで提供する電子申請一覧' (List of Electronic Applications Provided by G Biz Form). Below this, there is a section for '新着情報' (New Information) with two bullet points: '申請一覧が更新されました (令和3年2月1日)' and '令和3年2月4日～8日はメンテナンスのため、申請が出来ません'. The central focus is a red-bordered box containing the text '経済産業省水際措置に係る申請手続き' (Application Procedure for Economic Affairs Agency Waterfront Measures). Below this box, it states: '水際対策強化に係る新たな措置(19)における、経済産業省への申請手続きができます。' (In the new measures (19) for strengthening waterfront measures, you can apply to the Economic Affairs Agency). At the bottom, there are two columns of information. The left column is titled '後援名義等の申請' (Application for Sponsors, etc.) and mentions that applications can be made to the Economic Affairs Agency before the application deadline. Below this is a button labeled '公開イベント一覧' (List of Public Events). The right column is titled 'オープンイノベーション促進税制' (Open Innovation Promotion Tax System) and mentions that applications for tax benefits can be made when a new company is established. Below this is a button labeled '外形要件の確認' (Check the Requirements).

## 2-2. ①申請実施

URL : <https://form.gbiz.go.jp/metibordermeasure/>

3. 「経済産業省水際措置に係る申請手続きサイト」に遷移し、「サインイン」ボタンを押下します。

The screenshot shows the gBizFORM website interface. At the top, there is a navigation bar with links for 'ホーム' (Home), 'FAQ・利用ガイド' (FAQ・Usage Guide), and 'サインイン' (Sign In), which is highlighted with a red box. Below the navigation bar, a large green banner contains the text '経済産業省' (Ministry of Economy, Trade and Industry) and '水際措置に係る申請手続きシステムへようこそ' (Welcome to the System for Applying for Border Measures). Below the banner, there is a section titled '1. 制度概要' (System Overview) and another titled '2. 措置が受けられる方' (Who can receive the measures). The 'サインイン' button is located in the top right corner of the page.

gBizFORM ホーム | FAQ・利用ガイド **サインイン**

# 経済産業省

## 水際措置に係る申請手続きシステムへようこそ

関係資料を熟読の上、ご申請をお願いいたします。

※本手続では、Gビズフォームプライバシーポリシーとは別に、個別の**プライバシーポリシー**を定めておりますので必ずご一読ください。

### 1. 制度概要

水際対策強化に係る新たな措置（19）（※1）では、受入責任者（※2）が業所管省庁（※3）から事前に審査を受け、受入責任者が行動管理等に責任を持つことを前提に、14日間の自宅待機期間内の行動制限の緩和措置及び外国人の新規入国制限の緩和措置を実施するものです。

※1 新型コロナウイルス感染症対策の基本的対処方針（令和3年9月9日新型コロナウイルス感染症対策本部変更決定）において、「行動管理や検査も組み合わせた入国者への管理措置等を講ずるなど水際措置の段階的な見直しに取り組む」とされている。  
 ※2 入国者を雇用する又は入国者を事業・興行のために招聘する企業・団体等をいう。以下同じ。  
 ※3 当該企業・団体等を所管する省庁をいう。以下同じ。

### 2. 措置が受けられる方

以下1～3のいずれも満たす場合は、あらかじめ、入国までの期間を十分に確保した上で、受入責任者を通じて業所管省庁へ事前に申請することができます。

1. 日本人の帰国者、在留資格を有する再入国者、商用・就労目的の3月以下の短期間の滞在の新規入国者又は緩和が必要な事情があると業所管省庁が認めた長期間の滞在の新規入国者であり、受入責任者がいること。
2. 入国日前 14 日以内に 10・6 日の宿泊施設待機の対象の指定国・地域での滞在歴がないこと。
3. 日本政府が有効と認めるワクチン接種証明書を保持していること。

## 2-2. ①申請実施

4. 「Sign in with gBizID」を押下すると、ログイン画面が表示されます。  
①事前準備で取得したGビズIDを用いてログインします。

The image shows a web interface for logging in with gBizID. A callout box on the left highlights the 'Sign in with gBizID' button. The main login form contains fields for 'アカウントID (メールアドレス)' and 'パスワード', both of which are highlighted with red boxes. Below these fields is a 'ログイン' button, also highlighted with a red box. At the bottom, there are two links: 'パスワードを忘れた方はこちら' and 'アカウントを持っていない方はこちら'.

G-BIZ-ID	
 G-BIZ-ID	
	

ログイン

アカウントID (メールアドレス)	<input type="text" value="test@meti.go.jp"/>
パスワード	<input type="password" value="....."/>



[▶ パスワードを忘れた方はこちら](#)  
[▶ アカウントを持っていない方はこちら](#)

## 2-2. ①申請実施

5. 「プライム」もしくは「メンバー」アカウントでログインした場合、ワンタイムパスワード認証を実施します。

The image shows a web interface for gBizID. At the top left is the logo "gBizID". Below it is a blue header bar with the text "ワンタイムパスワード入力" (One-time Password Entry). Underneath the header, there is a message in Japanese: "SMSを送信しました。SMSに記載されているワンタイムパスワードを1時間以内に入力して下さい。期限内に入力されなかった場合、はじめからやり直していただく必要があります。" (SMS has been sent. Please enter the one-time password registered in the SMS within 1 hour. If you cannot enter it within the deadline, you will need to start over from the beginning). Below the message is a form with two fields: "アカウントID" (Account ID) with the value "test@meti.go.jp" and "ワンタイムパスワード" (One-time Password) which is an empty input field. At the bottom of the form is a blue button with the text "OK".

ログインが完了すると、画面 1（GビズIDポータル画面）に戻ります。  
手順 1～2 を実施頂き、手順 6 に進んで下さい。

## 2-2. ①申請実施

URL : <https://form.gbiz.go.jp/metibordermeasure/>

6. 「[経済産業省水際措置に係る申請手続きサイト](#)」に遷移し、「申請開始」ボタンを押下します。


[ホーム](#) | [FAQ・利用ガイド](#) | [サインイン](#)

# 経済産業省

## 水際措置に係る申請手続きシステムへようこそ

関係資料を熟読の上、ご申請をお願いいたします。

※本手続では、Gビズフォームプライバシーポリシーとは別に、個別の[プライバシーポリシー](#)を定めておりますので必ずご一読ください。

### 1. 制度概要

水際対策強化に係る新たな措置（19）（※1）では、※1 新型コロナウイルス感染症対策の基本的対処方針（管理措置等を講ずるなど水際措置の段階的な見直しに取  
に、14日間の自宅待機期間内の行動制限の緩和措  
※2 入国者を雇用する又は入国者を事業・興行のために  
※3 当該企業・団体等を所管する省庁をいう。以下同じ

### 2. 措置が受けられる方

以下1～3のいずれも満たす場合は、あらかじめ、入

- 日本人の帰国者、在留資格を有する再入国者、間の滞在の新規入国者で、※1 入国責任者がい
- 入国日前 14 日以内に、※2 入国責任者がいの宿泊施設待
- 日本政府が有効と認め、※3 入国責任者がい接種証明書

### 8. お問い合わせ先

経済産業省水際対策電話問い合わせ窓口 03-3501-1071

### 9. 関連リンク

水際措置に係る制度に関しては、以下のページもご確認下さい。

- ＜厚生労働省ホームページ＞ 水際対策強化に係る新たな措置（19）について
- ＜経済産業省＞ 国際的な人の往来再開の段階的措置について
- ＜デジタル庁＞ GビズIDとは

準備ができたなら、以下から申請を開始してください。

※初めてのログインの場合のみ、申請開始ボタンを押下後、システム内でユーザー登録作業を行います。この場合には、申請開始ボタン押下後に申請が可能になるまでに時間がかかることがあります。その旨メッセージが表示されますので、時間をあけて再度アクセスをお願い致します。

[申請開始](#)

## 2-2. ①申請実施

初回ログインの場合、データ準備に15分程度時間がかかる場合があります。  
大変お手数ですが、時間を空けて再度アクセスをお願いいたします。

 [ホーム](#) | [FAQ・利用ガイド](#) | [サインイン](#)

[ホーム](#) > 指定のページにアクセスできませんでした

### 指定のページにアクセスできませんでした



申し訳ありません。初めて本サイトにログインされた方は、システムへのユーザ登録、権限付与に最大15分程度お時間を要します。  
お手数ですが、しばらく経ってからホームに戻って、申請する手続きにアクセスしてください。

それ以外の方は以下のような理由が考えられます。

①申請に適切なGビズIDを利用していない

- ・オープンイノベーション税制申請や一部の申請は、Gビズエントリーでは申請することが出来ません。
- ・正しい法人格で登録されたGビズID種別が申請に求められる場合、このアクセス拒否が発生します。

②Gビズフォームの利用開始後に、GビズIDの情報を変更した

- ・個人事業主から法人格への変更等があった場合は、右上のプロフィールボタン内にある「データ更新」を行い、再度アクセスしてみてください。





## 2-2. ①申請実施

7. 申請一覧画面上で「新規申請」ボタンを押下します。


[ホーム](#) | [FAQ・利用ガイド](#) | [省庁担当者メニュー](#)

### 経済産業省水際措置に係る申請手続き一覧

新規申請 / 審査済証ダウンロード / PCR検査結果報告 / 受入検査報告

こちらは経済産業省水際措置に係る申請手続き入口です。申請を開始するには「+新規申請」ボタンをクリックして始めてください。

【ご案内】

- 申請のステータス状況は、本Webサイトからご確認いただけます。
- 申請・変更内容がWebサイトへ反映されるまでに、時間がかかることがあります。
- 申請提出～受入結果報告提出まで、申請情報が更新された際には、申請担当者あてにメールが送信されます。  
万が一メールが届かない場合は、下記までお問い合わせください。  
経済産業省水際対策電話問い合わせ窓口 電話番号 03-3501-1071 受付時間 平日 9:30～18:15 土日祝は除く  
※メールが届かない場合は、迷惑メールフォルダもご確認ください。

+ 新規申請

申請受付番号 ↓	入国の目的	申請ステータス	申請受付日時	審査完了日時
----------	-------	---------	--------	--------

## 2-2. ①申請実施

8. 「1.入国に関する事項」～「4.申請担当者」の各項目を入力し、  
「保存して次へ」ボタンを押下します。

gBizFORM
ホーム | FAQ・利用ガイド | 省庁担当者メニュー

ホーム > (経済産業省)水際措置に係る申請手続きホーム > 水際措置に係る申請手続き一覧 > 新規申請 1 / 2 (申請基本情報入力)

### 新規申請 1 / 2 (申請基本情報入力)

#### 申請基本情報

- 以下フォームを入力し、下の「保存して次へ」を押下します。
- \*は入力必須項目です。

#### 経産省内申請先

業種 \*

政治・経済・文化団体

(※) 正しい審査担当へ申請するために、虫眼鏡アイコン検索画面より業種を選択し

#### 1. 入国に関する事項

入国の目的 \*

日本人の帰国者

入国の目的が長期間の滞在の場合、プルダウンから選択

留学

#### 4. 申請担当者 (当システム・審査職員からの本件に関する連絡受付窓口)

受入責任者電話番号 \*

03-3501-1511

(記入例: 03-3501-1071)

受入責任者の新型コロナウイルス感染症対策責任者の氏名 \*

(※) 受入責任者が、監理団体に新型コロナウイルス感染症の感染防止対策や陽性者発生時の対応を行わせる場合には、新型コロナウイルス感染症対策責任者として、①当該監理団体名、②監理団体担当者の氏名及び③当該担当者の連絡先を記載すること。

水際 太郎

監理団体名(任意)

監理担当者の連絡先(任意)

法人番号 \*

4000012090001

※法人番号はこうろく(監視カメラ画面)を参照してください。

担当者メールアドレス \*

sample@meti.go.jp

☐ GビズID情報を申請担当者情報にする(チェックの場合、下記の項目4つは入力不要)

担当者氏名

水際 次郎

法人名

経済産業省

担当者電話番号

03-3501-1511

(記入例: 03-3501-1071)

担当者所属部署

水際対策担当

保存して次へ

## 2-2. ①申請実施

8'. 項目：業種については、ポップアップが表示されるため、該当する業種をクリックし、「選択」ボタンを押下します。

レコードの検索

検索 

✓ 業種コード 1	業種名 1	担当局課室
91	職業紹介・労働者派遣業	商務情報政策局 プロジェクト室
92	その他の事業サービス業	商務情報政策局 プロジェクト室
✓ 93	政治・経済・文化団体	商務情報政策局 プロジェクト室
94	宗教	商務情報政策局 プロジェクト室
95	その他のサービス業	商務情報政策局 プロジェクト室

< 1 2 3 4 5 6 7 8 9 10 >

選択 キャンセル 値の削除

表示される行数が多いため、検索機能をご利用下さい。

※部分検索をされたい場合は、先頭に\*（アスタリスク）を付与ください。

（例）

「広告」を含む業種の場合  
⇒「\*広告」で検索

## 2-2. ①申請実施

8'. 必須項目（＊）が未入力であったり、入力規則に沿っていない場合、対象項目を修正の上、改めて「保存して次へ」ボタンを押下します。

gBizFORM
ホーム | FAQ・利用ガイド | 省庁担当者メニュー | 萩生田 光一

ホーム > (経済産業省)水際措置に係る申請手続きホーム > 水際措置に係る申請手続き一覧 > 新規申請 1 / 2 (申請基本情報入力)

### 新規申請 1 / 2 (申請基本情報入力)

以下により、フォームを送信できませんでした:  
担当者メールアドレス は必須フィールドです。

エラーが表示されます

#### 申請基本情報

- 以下フォームを入力し、下の「保存して次へ」を押下します。
- ＊は入力必須項目です。

#### 経産省内申請先

業種 \*

政治・経済・文化団体

(※) 正しい審査担当へ申請するために、虫眼鏡アイコン-検索画面より業種を選択してください。誤った業種を選択した場合、申請手続きに時間を要する可能性があります。

#### 1. 入国に関する事項

入国の目的 \*

日本人の帰国者

入国の目的が長期間の滞在の場合、プルダウンから選択

留学

査証申請希望日

2021-11-30

(記入例: 2021-11-08)

(※) 「日本人の帰国者」又は「在留資格を有する再入国者」については、「査証申請希望日」欄の記載は不要です。

予定日に入国する必要性

学期開始が1月であるため、入国予定日までの入国が必要

19

## 2-2. ①申請実施

9. 「5. 入国者リスト」の追加ボタンを押下します。

gBizFORM

ホーム | FAQ・利用ガイド | 省庁担当者メニュー

ホーム > (経済産業省)水際措置に係る申請手続きホーム > 水際措置に係る申請手続き一覧 > 新規申請 2 / 2 (5. 入国者情報より入力してください)

### 新規申請 2 / 2 (5. 入国者情報より入力してください)

#### 申請基本情報

申請ステータス  
一時保存

経産省内申請先

業種 \*

政治・経済・文化団体

#### 1. 入国に関する事項

入国の目的 \*

日本人の帰国者

長期滞在理由

留学

#### 5. 入国者リスト

+追加

氏名 (英字)	国籍	生年月日	旅券番号	感染症対策責任者
表示するレコードはありません。				

☐ 誓約書を入国者の人数分添付しました  
☐ 活動計画書を入国者の人数分添付しました  
☐ パスポートの写しを入国者の人数分添付しました  
☐ (留学または技能実習生の場合のみ)在留資格認定証明書を入国者の人数分添付しました  
☐ (留学または技能実習生の場合のみ)在留資格認定証明書を入国者の人数分添付しました

## 2-2. ①申請実施

10. 入国者情報を入力し、指定のファイルを添付した上で、登録ボタンを押下します。

作成

申請ステータス

一時保存

1. 基本情報

氏名 (英字) \*

TARO MIZUGIWA

※パスポートの氏名を記載してください (例: TARO KEIZAI)

国籍・地域 \*

JPN

※二重国籍者は査証申請する旅券の国籍コードを記入

生年月日 \*

1985-11-26

(記入例: 2021-11-08)

性別 \*

M (男)

旅券番号 \*

TH1234567

※半角英数字。二重国籍者は査証申請する国籍国旅券番号を記入してください。

備考

作成

千葉県

市区町村 \*

成田市

町域

古込

丁目・番地・号、建物名・ホテル名 \*

1-2

5. ファイル添付

入国者ごとに必ず次の証明

- ・入国者の誓約書 様式2 (F)
- ・活動計画書 様式3 (Exce
- ・パスポートの写し (PD
- ・(留学または技能実
- ・(留学または技能実

「ctrl」もしくは「shift」キーを押しながらファイル選択することで、複数ファイルを添付できます

ファイルの選択 5 ファイル

登録

## 2-2. ①申請実施

1 1. 「5. 入国者リスト」に入国者が追加されます。

※入国者が複数の場合、手順 9 ～ 1 0 を人数分実施します。

### 5. 入国者リスト

+追加

氏名（英字）	国籍	生年月日	旅券番号	感染症対策責任者	
TARO MIZUGIWA	JPN	1985-11-26	TH1234567	責任 一郎	▼

- ☐ 誓約書を入国者の人数分添付しました
- ☐ 活動計画書を入国者の人数分添付しました
- ☐ パスポートの写しを入国者の人数分添付しました
- ☐ (留学または技能実習生の場合のみ)在留資格認定証明書を入国者の人数分添付し
- ☐ (留学または技能実習生の場合のみ)在留資格認定証明書を入国者の人数分添付し

申請ステータス=一時保存・差戻しの状態で編集をする場合は、下向き矢印ボタンから「編集」を選択すると、編集ができます

## 2-2. ①申請実施

1 2. 残項目を入力し、受入責任者の誓約書を添付した上で、「一時保存・申請」ボタンを押下します。

☒ 誓約書を入国者の人数分添付しました

☒ 活動計画書を入国者の人数分添付しました

☒ パスポートの写しを入国者の人数分添付しました

☒ (留学または技能実習生の場合のみ)在留資格認定証明書を入国者の人数分添付しました

☒ (留学または技能実習生の場合のみ)在留資格認定証明書を入国者の人数分添付しました

6. 備考

7. 受入責任者の誓約書

本ページの一番下の「受入責任者の誓約書」から添付してください

☒ 申請の準備が整いました（必須項目をすべて入力し、必要な書類を添付しました）

※こちらのチェックボックスをチェックして「申請・一時保存」ボタンをクリックすると、申請データが一時保存されます。

チェックをせずに「申請・一時保存」ボタンをクリックすると下書きとして一時保存されます。

申請完了後、システムより申請が提出された旨のメールを送信しますので、必ずご確認ください。

☒ 本際措置を利用目的としたGビズフォームの利用およびプライバシーポリシーに同意します \*

Gビズフォームプライバシーポリシーはこちら

表示するメモはありません。

受入責任者の誓約書

ファイルの選択

受入責任者\_誓約書.pdf

申請・一時保存

本フラグをチェックせず「一時保存・申請」ボタンを押下すると、申請データが一時保存されます。

申請準備が整っている場合、フラグを設定下さい。

ファイル名ルール：  
受入責任者\_誓約書.pdf \*PDF形式



## 2-2. ①申請実施

1 3. 申請受付番号が付与され、申請一覧に行追加されます。

※複数の申請を実施する場合、手順 6 ～ 1 1 までを繰り返します。

[ホーム](#) | [FAQ・利用ガイド](#) | [省庁担当者メニュー](#)

### 経済産業省水際措置に係る申請手続き一覧

新規申請 / 審査済証ダウンロード / PCR検査結果報告 / 受入検査報告

こちらは経済産業省水際措置に係る申請手続き入口です。申請を開始するには「+新規申請」ボタンをクリックして始めてください。

【ご案内】

- 申請のステータス状況は、本Webサイトからご確認ください。
- 申請・変更内容がWebサイトへ反映されるまでに、時間がかかることがあります。
- 申請提出～受入結果報告提出まで、申請情報が更新された際には、申請担当者あてにメールが送信されます。  
万が一メールが届かない場合は、下記までお問い合わせください。  
経済産業省水際対策電話問い合わせ窓口 電話番号 03-3501-1071 受付時間 平日 9:30～18:15 土日は除く  
※メールが届かない場合は、迷惑メールフォルダもご確認ください。

申請ステータスが「一時保存」もしくは「申請済」に変更されます。  
(申請ステータスの反映に最大15分かかります)

「一時保存」の申請を編集をする場合、下向き矢印ボタンから「編集」を選択します

申請受付番号 ↓	入国の目的	申請人	申請受付日時	審査完了日時
METI-211114-1074	日本人の帰国者	審査済		▼

## 2-2. ①申請実施

- 1 4. 一覧上の受付番号を押下することで、申請内容を確認できます。  
「一時保存」の場合、改めて申請処理をお願いいたします。

gBizFORM
ホーム | FAQ・利用ガイド | 省庁担当者メニュー

ホーム > (経済産業省)水際措置に係る申請手続きホーム > 水際措置に係る申請手続き一覧 > 編集・報告

編集・報告

申請基本情報
申請管理情報
申請受付番号  
METI-211114-1074
申請ステータス  
一時保存

審査者からのコメント

6. 備考

7. 受入責任者の誓約書

本ページの一番下の「受入責任者の誓約書」から添付してください

☒ 申請の準備が整いました（必須項目をすべて入力し、必要なファイルを添付したことを確認してください）  
※こちらのチェックボックスをチェックして「申請・一時保存」ボタンをクリックすることで申請を提出します。  
チェックをせずに「申請・一時保存」ボタンをクリックすると下書きとして一時保存されます。  
申請完了後、システムより申請が提出された旨のメールを送信しますので、必ずご確認ください。

☒ 水際措置を利用目的としたGビズフォームの利用およびプライバシーポリシーに同意します \*  
Gビズフォームプライバシーポリシーはこちら

表示するメモはありません。

受入責任者の誓約書

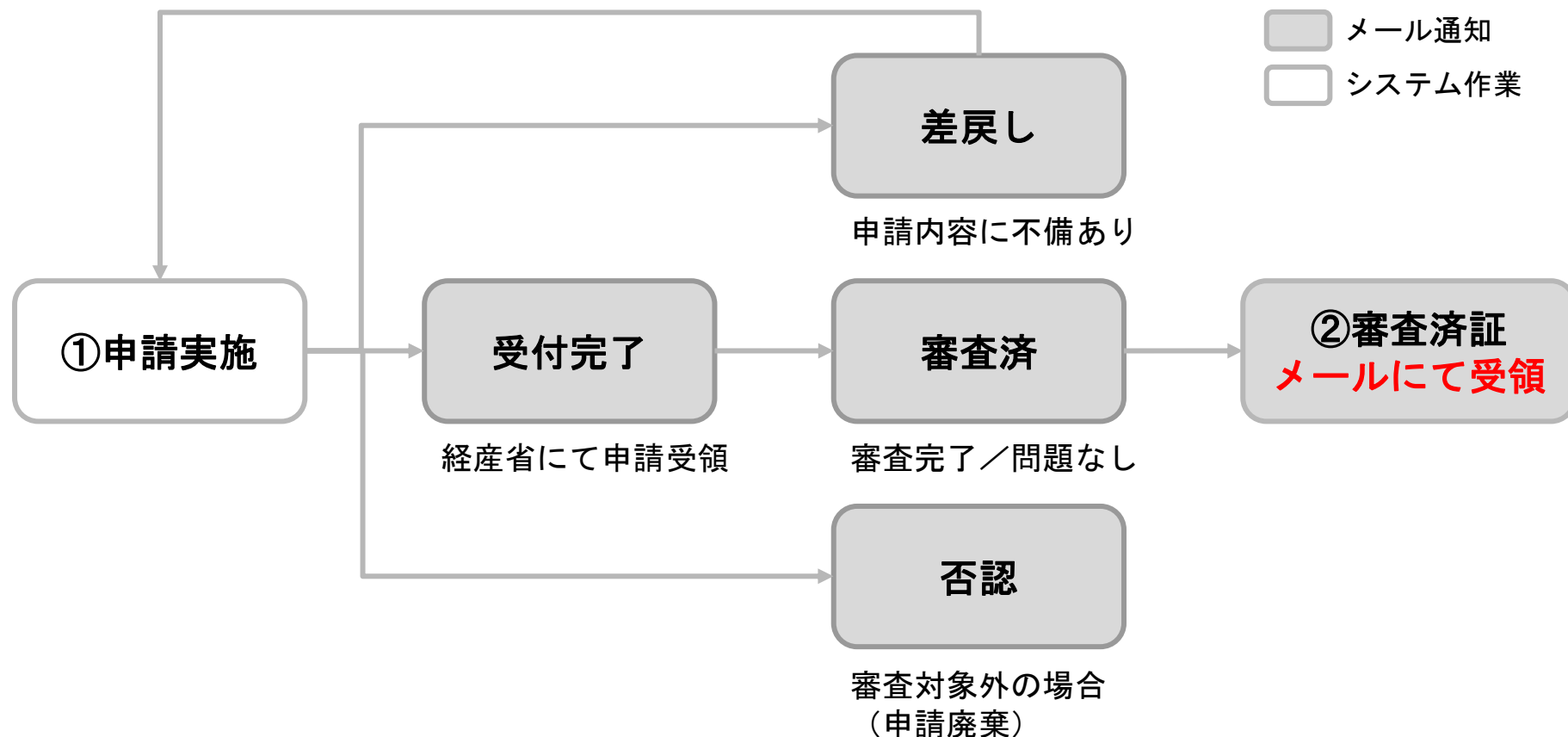
ファイルの選択
ファイルが選択されていません

一時保存・申請

## 2-2. ①申請実施

15. 申請担当者のメールアドレス宛に通知が行われます。

### メール通知のタイミング



当システムでは安全のためにTLS暗号通信を用いてメールを送信します。お使いのメールサーバがTLS暗号通信をサポートしていることをご確認ください。よくわからない場合はシステム担当部門にご相談ください。

## 2-2. ①申請実施

1 6. 差戻しの場合、「申請者からのコメント」欄を確認の上、該当項目を修正し、再申請をお願いいたします。

gBizFORM

ホーム | FAQ・利用ガイド | 省庁担当者メニュー

ホーム > (経済産業省)水際措置に係る申請手続きホーム > 水際措置に係る申請手続き一覧 > 編集・報告

編集・報告

申請基本情報

申請管理情報

申請受付番号	申請受付日時
METI-211114-1071	2021-11-14 20:02
申請ステータス	承認日時
差戻し	—

審査者からのコメント

項目XXに不備があるため、差し戻し致します。

## 2-2. ②PCR検査結果報告

1. ①審査実施の手順 1～6 までを実施し、申請一覧を表示します。  
対象の申請受付番号をクリックします。

gBizFORM
[ホーム](#) | [FAQ・利用ガイド](#) | [省庁担当者メニュー](#)

### 経済産業省水際措置に係る申請手続き一覧

[新規申請](#) / [審査済証ダウンロード](#) / [PCR検査結果報告](#) / [受入検査報告](#)

こちらは経済産業省水際措置に係る申請手続き入口です。申請を開始するには「+新規申請」ボタンをクリックして始めてください。

【ご案内】

- 申請のステータス状況は、本Webサイトからご確認いただけます。
- 申請・変更内容がWebサイトへ反映されるまでに、時間がかかることがあります。
- 申請提出～受入結果報告提出まで、申請情報が更新された際には、申請担当者あてにメールが送信されます。  
万が一メールが届かない場合は、下記までお問い合わせください。  
経済産業省水際対策電話問い合わせ窓口 電話番号 03-3501-1071 受付時間 平日 9:30～18:15 土日祝は除く  
※メールが届かない場合は、迷惑メールフォルダもご確認ください。

+ 新規申請

申請受付番号 ↓	入国の目的	申請ステータス	申請受付日時	審査完了日時
METI-211114-1074	日本人の帰国者	審査済	2021-11-15 19:03	2021-11-15 19:49

## 2-2. ②PCR検査結果報告

2. 「PCR検査結果報告」タブを押下します。

gBizFORM

ホーム | FAQ・利用ガイド | 省庁担当者メニュー

ホーム > (経済産業省)水際措置に係る申請手続きホーム > 水際措置に係る申請手続き一覧 > 編集・報告

編集・報告

申請基本情報

PCR検査結果報告

受入結果報告

申請管理情報

申請受付番号	申請受付日時
METI-211114-1074	2021-11-12 13:25
申請ステータス	承認日時
審査済	2021-11-12 14:03

審査者からのコメント

—

## 2-2. ②PCR検査結果報告

3. 申請対象者の下向き矢印ボタンを押下し、「PCR検査結果登録」をクリックします。

gBizFORM

ホーム | FAQ・利用ガイド | 省庁担当者メニュー

ホーム > (経済産業省)水際措置に係る申請手続きホーム > 水際措置に係る申請手続き一覧 > 編集・報告

編集・報告

申請基本情報 PCR検査結果報告 受入結果報告

申請対象者の下向き矢印ボタンを押下し、「PCR検査結果登録」をクリックします

氏名(英字)	国籍	生年月日	旅券番号	感染症対策責任者	
TARO MIZUGIWA	JPN	1985-11-26	TH1234567	責任 一郎	<div><div></div>PCR検査結果登録</div>

受入責任者の誓約書等

ファイルの選択 ファイルが選択されていません

一時保存・申請

## 2-2. ②PCR検査結果報告

4. 「3. PCR検査結果報告」の追加ボタンを押下します。

gBizFORM

ホーム | FAQ・利用ガイド | 省庁担当者メニュー

ホーム > (経済産業省)水際措置に係る申請手続きホーム > 水際措置に係る申請手続き一覧 > 編集・報告 > 02-0011\_水際対策申請入国者PCR検査登録用

申請ステータス

審査済

審査済証番号

20211115-METI002

1. 基本情報

氏名（英字）\*

TARO MIZUGIWA

国籍・地域\*

JPN

生年月日\*

1985-11-26

性別\*

M（男）

2. PCR検査結果報告

+追加

結果ID	届出ステータス	検査日	PCR検査結果	作成日
表示するレコードはありません。				



## 2-2. ②PCR検査結果報告

5. 入力画面に必要情報を記入し、「届出」ボタンを押下します。

作成

届出ステータス  
一時保存

検査日 \*

2021-11-15

(記入例: 2021-11-08)

PCR検査結果 \*

陰性

陽性時の今後の対応

●月●日●●病院にて診察予定。同日経済産業省へ報告

(例: ●月●日●●病院にて診察予定。同日経済産業省へ報告)

※一度提出したら修正はできません。

届出

## 2-2. ②PCR検査結果報告

6. 「3. PCR検査結果報告」に行追加され、結果報告が完了します。  
 ※複数回の報告が必要な場合、手順 1 ～ 6 を繰り返します。

[ホーム](#) | [FAQ・利用ガイド](#) | [省庁担当者メニュー](#)

[ホーム](#) > [\(経済産業省\)水際措置に係る申請手続きホーム](#) > [水際措置に係る申請手続き一覧](#) > [編集・報告](#) > **02-0011\_水際対策申請入国者PCR検査登録用**

**申請ステータス**

審査済

**審査済証番号**

20211115-METI002

**1. 基本情報**

**氏名 (英字) \***

TARO MIZUGIWA

**国籍・地域 \***

JPN

**生年月日 \***

1985-11-26

**性別 \***

M (男)

**2. PCR検査結果報告**

+追加

結果ID	届出ステータス	検査日	PCR検査結果	作成日
pctest-125	一時保存	2021-11-30	陰性	2021-11-16 15:38

## 2-2. ③受入結果報告

1. ①審査実施の手順 1～6 までを実施し、申請一覧を表示します。  
報告対象の申請受付番号をクリックします。


[ホーム](#) | [FAQ・利用ガイド](#) | [省庁担当者メニュー](#)

### 経済産業省水際措置に係る申請手続き一覧

[新規申請](#) / [審査済証ダウンロード](#) / [PCR検査結果報告](#) / [受入検査報告](#)

こちらは経済産業省水際措置に係る申請手続き入口です。申請を開始するには「+新規申請」ボタンをクリックして始めてください。

【ご案内】

- 申請のステータス状況は、本Webサイトからご確認いただけます。
- 申請・変更内容がWebサイトへ反映されるまでに、時間がかかることがあります。
- 申請提出～受入結果報告提出まで、申請情報が更新された際には、申請担当者あてにメールが送信されます。  
万が一メールが届かない場合は、下記までお問い合わせください。  
経済産業省水際対策電話問い合わせ窓口 電話番号 03-3501-1071 受付時間 平日 9:30～18:15 土日祝は除く  
※メールが届かない場合は、迷惑メールフォルダもご確認ください。

申請受付番号 ↓	入国の目的	申請ステータス	申請受付日時	審査完了日時	
METI-211114-1074	日本人の帰国者	審査済	2021-11-15 19:03	2021-11-15 19:49	▼

+ 新規申請

## 2-2. ③受入結果報告

2. 「受入結果報告」タブを選択します。

**gBizFORM**

ホーム | FAQ・利用ガイド | 省庁担当者メニュー

ホーム > (経済産業省)水際措置に係る申請手続きホーム > 水際措置に係る申請手続き一覧 > 編集・報告

### 編集・報告

申請基本情報

PCR検査結果報告

**受入結果報告**

申請管理情報

<b>申請受付番号</b>	<b>申請受付日時</b>
METI-211114-1074	2021-11-12 13:25
<b>申請ステータス</b>	<b>承認日時</b>
審査済	2021-11-12 14:03

審査者からのコメント

—

## 2-2. ③受入結果報告

3. 「受入結果報告」タブの追加ボタンを押下します。

gBizFORM

ホーム | FAQ・利用ガイド | 省庁担当者メニュー

ホーム > 水際措置の緩和に係る申請ホーム > (経済産業省)水際措置の緩和申請一覧 > 編集・報告

編集・報告

申請基本情報PCR検査結果報告受入結果報告

+追加

届出ステータス	入国日	特定行動開始日	待機終了日	同一行程の入国者数	作成日	修正日
表示するレコードはありません。						

ファイルの添付

ファイルの選択

ファイルが選択されていません

一時保存・申請

## 2-2. ③受入結果報告

4. 入力画面に必要情報を記入し、「届出」ボタンを押下します

作成

1. 基本情報

届出ステータス  
一時保存

1. 入国に関する事項

入国日 \*

2021-12-01

特定行動開始日 \*

2021-11-04

待機終了日 \*

2021-11-08

同一行程の入国者数 \*

3

2. 特定行動の実績

※特定行動の実績は延べ人数を記載してください。例えば、3人の入国者がそれぞれ2回公共交通機関「6人」と記載してください。

公共交通機関利用 \*

10

違反事例の件数合計

3

特定行動直前の検査未実施

1

活動計画書に記載の無い特定行動の実施

2

活動計画書と異なる待機施設等での宿泊

3

その他

4

ファイルの添付

ファイルの選択

「ctrl」もしくは「shift」キーを活用することで、複数ファイルを添付できます

届出

## 2-2. ③受入結果報告

5. 届出行が追加され、結果報告が完了します。

※複数回の報告が必要な場合、手順 1～4 を繰り返します。

gBizFORM
[ホーム](#) | [FAQ・利用ガイド](#) | [省庁担当者メニュー](#)

[ホーム](#) > [水際措置の緩和に係る申請ホーム](#) > [\(経済産業省\)水際措置の緩和申請一覧](#) > **編集・報告**

### 編集・報告

[申請基本情報](#)
[PCR検査結果報告](#)
[受入結果報告](#)

+追加

届出ステータス	入国日	特定行動開始日	待機終了日	同一行程の入国者数	作成日	修正日	
報告受付済	2021-12-01	2021-11-02	2021-11-05	1	2021-11-12 18:47	2021-11-12 18:48	▼

**ファイルの添付**

ファイルの選択
ファイルが選択されていません

一時保存・申請